Demande de Téléexpertise en Plaies et cicatrisations

Information

Merci de compléter le maximum d'information ci-dessous concernant votre patient.
Sans ces éléments, il sera difficile, voire impossible, aux médecins de proposer une stratégie diagnostique et thérapeutique adaptée.
De ce fait, vous seriez dans l'obligation de compléter votre demande.
L'équipe médicale se réunie tous les lundis afin d'étudier les demandes et établir un diagnostique. Pour toute question médicale, veuillez appeler le 05 45 97 95 84.
Pour toute question technique, veuillez appeler le GCS Esanté Poitou-Charentes au 05 49 50 92 63.

Coordonnées du Professionnel de santé prescripteur

Nom

Prénom

Profession --

Adresse postale

Téléphone

Adresse mail sécurisée MSSanté

Coordonnées du Médecin traitant (si différent du prescripteur)

Nom

Prénom

Adresse postale

Téléphone

Adresse mail sécurisée MSSanté ...@pc.mssante.fr

Centre Clinical

Informations autour du patient

Numéro de sécurité sociale

Nom

Nom de naissance

Prénom

Genre ◉ Masculin ○ Féminin

Date de naissance

Taille (cm) Poids (kg)

Adresse postale

Téléphone

Centre Clinical

Informations cliniques

Cliquer pour importer les clichés

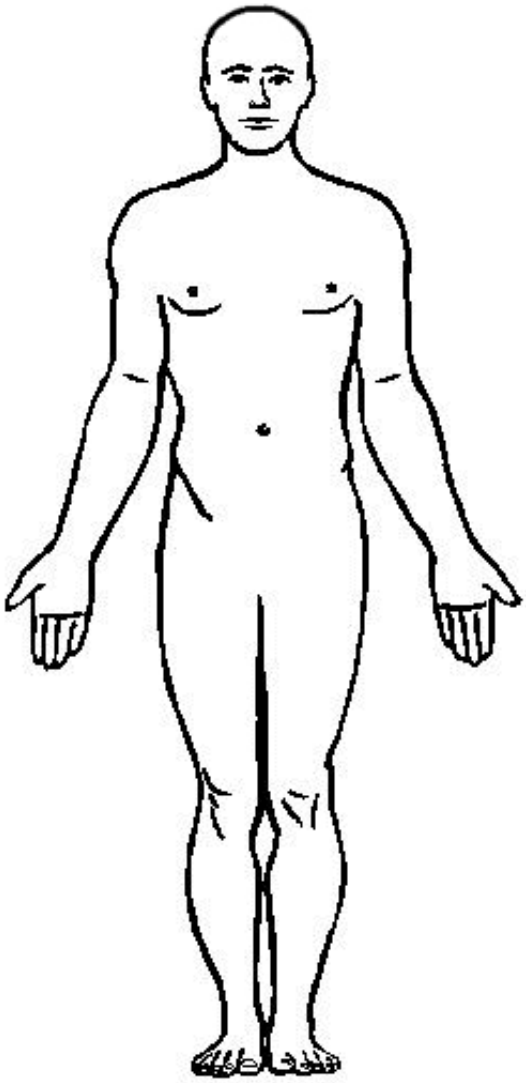

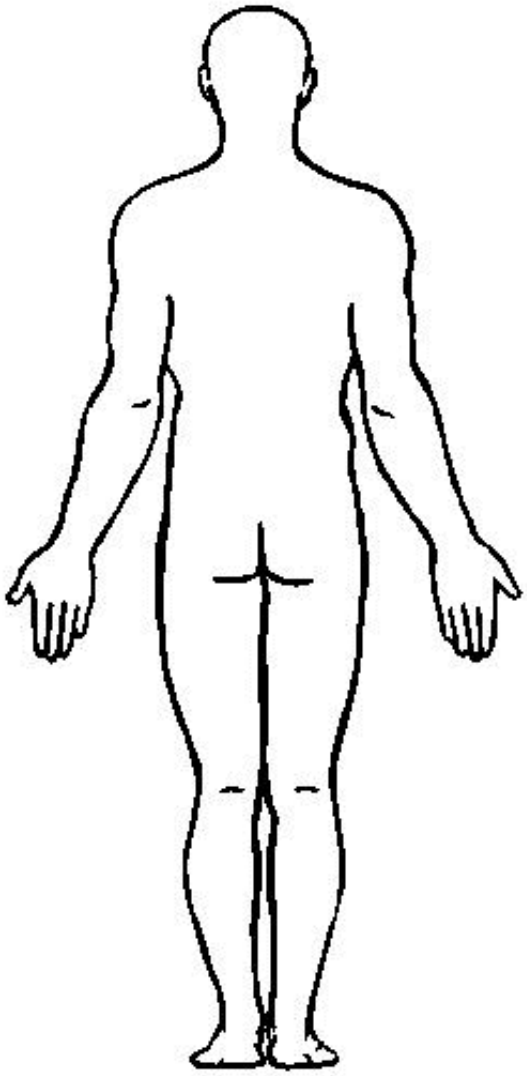

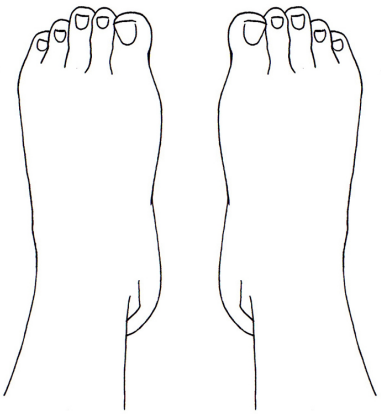

Antécédents

Tabagisme ◯ Oui ◯ Non

Consommation d'alcool à risque ◯ Oui ◯ Non

Diabète ◯ Type 1 ◯ Type 2

insuffisance rénale : Créatinine [ ] Débit de filtration glomérulaire [ ]

Artériopathie oblitérant des membres inférieurs ◯ Oui ◯ Non

Thrombose veineuse profonde / embolie pulmonaire ◯ Oui ◯ Non

Insuffisance veineuse superficielle, eveinage ◯ Oui ◯ Non

AVC / AIT ◯ Oui ◯ Non

Maladie coronaire ◯ Oui ◯ Non

Vaccination antitétanique à jour ◯ Oui ◯ Non

Traitements

Anticoagulant ◯ Oui ◯ Non

Autres

TÉLÉMÉDECINE POITOU-CHARENTES

Centre Clinical

Description de la plaie

Première visite le

Ancienneté à cette date --

Ou date d'apparition estimée

Type de plaie --

Description, circonstances de survenue de la plaie

Traitement de la plaie en cours

TÉLÉMÉDECINE POITOU-CHARENTES

Centre Clinical

Dimensions de la plaie

Longueur (cm) ☐

Profondeur (cm) ☐

Largeur (cm) ☐

Informations complémentaires

Descriptif de la plaie

Evolution

Amélior. +++ ◯ Amélior. ++ ◯ Amélior. + ◯ Stationnaire ◯

Dégrad. + ◯ Dégrad. ++ ◯ Dégrad. +++ ◯

Aspect Général

Exsudats	◯ 0	◯ 1	◯ 2	◯ 3	◯ 4	◯ 5
Odeurs	◯ 0	◯ 1	◯ 2	◯ 3	◯ 4	◯ 5
Saignements	◯ 0	◯ 1	◯ 2	◯ 3	◯ 4	◯ 5

Douleur et EVA

☐ Aucune

☐ Permanente 0

☐ Lors du soin 0

☐ Après le soin 0

☐ A la mobilisation 0

☐ Périodiquement 0

☐ Non communiqué

Centre Clinical

Peau périlésionnelle	Berges de la plaie	Escarre
☐ Saine	☐ Hyperkératosiques	◉ Non renseigné
☐ Macérée	☐ Invaginées	○ Stade 1
☐ Erythème	☐ Abruptes	○ Stade 2
☐ Fragile		○ Stade 3
☐ Eczéma		○ Stade 4
☐ Œdème		
☐ Contact osseux		

Commentaires

Cliquer pour valider et envoyer le document